



L'ESPACE MEMBRE

L'espace membre de Cadence est un outil proposé aux ensembles amateurs, chœurs et orchestres de la région Grand Est.

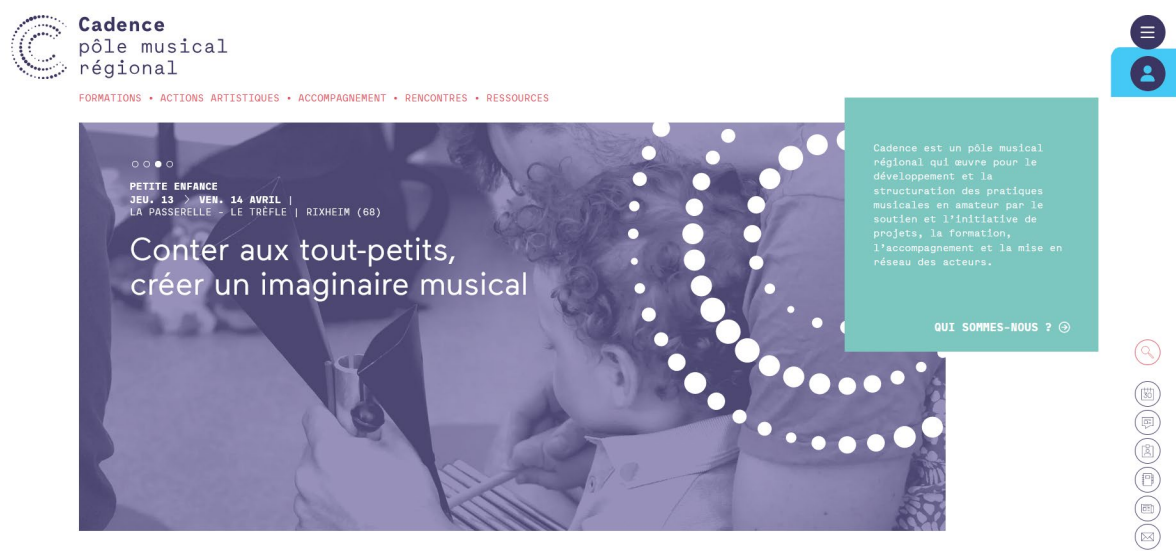
Il leur permet de publier des petites annonces, annoncer des événements, concerts, stages... sur le site cadence-musique.fr

1. Créer mon espace membre.....	p. 2
2. Annoncer un événement	p. 5
3. Publier une petite annonce	p. 10
4. Gérer les coordonnées de ma structure dans l'annuaire....	P. 12

1. Créer mon espace membre

Je vais sur le site de Cadence : <https://cadence-musique.fr/>

Je clique sur le pictogramme en forme de bonhomme. Ce pictogramme se situe en haut, à gauche dans un cercle bleu.



Un rectangle « Compte Membre » s'ouvre. Je clique dessus.

J'arrive sur une nouvelle page me demandant mon Nom d'utilisateur/e-mail et mon mot de passe. Je clique sur « créer un compte ».

J'arrive sur une nouvelle page pour m'inscrire à l'espace membre. Je renseigne obligatoirement les informations accompagnées d'un astérisque rouge.

Inscription à l'espace membre

Informations personnelles

Prénom*

Nom*

Courriel*

Une adresse de courriel valide. Tous les courriels de la part du système seront envoyés à cette adresse. L'adresse de courriel n'est pas publique et ne sera utilisée que si vous souhaitez recevoir un nouveau mot de passe, certaines actualités ou des notifications par courriel.

Contacts

Merci de renseigner ci dessous le nom de votre structure, votre fonction, coordonnées et présentation.

Replier

Nom de la structure*

Fonction*

Téléphone

Présentation*

Si vous gérez plusieurs structures, cliquez sur "ajoutez une autre structure productrice"
Si votre Structure est déjà référencée, vous serez rattaché

Ajouter une autre structure productrice

Créer un nouveau compte

Un message m'informe que j'ai reçu un mail et qu'il faut que j'attende la validation de l'équipe de Cadence.

Nous vous remercions pour votre demande d'inscription sur Cadence. Votre demande est actuellement en cours de validation. Une fois la validation faite, vous recevrez un autre courriel de confirmation contenant les informations vous permettant de vous connecter, choisir votre mot de passe ainsi que d'autres détails.

-- L'équipe de Cadence

Lorsque mon compte est validé par l'équipe de Cadence, je reçois un deuxième mail avec un lien cliquable. Je clique sur le lien.

Votre compte sur Cadence a été activé.

Vous pouvez maintenant vous connecter en cliquant sur le lien ci-dessous ou en le copiant dans votre navigateur :

https://cadence-musique.fr/user/reset/677/1674035391/6n_Mo0fM6VFjRKpbXpFzkUYhRvrR0fp5fpCxgkJP_3U

Ce lien ne peut être utilisé qu'une seule fois et vous redirigera vers une page où vous pourrez choisir votre mot de passe.

Après avoir choisi votre mot de passe, vous pourrez vous connecter sur <https://cadence-musique.fr/user> en utilisant :

nom d'utilisateur : [REDACTED]
mot de passe : Votre mot de passe

-- L'équipe de Cadence

J'arrive sur le site de cadence pour définir mon mot de passe. Je clique sur réinitialiser.



Cadence
pôle musical
régional

FORMATIONS • ACTIONS ARTISTIQUES • ACCOMPAGNEMENT • RENCONTRES • RESSOURCES

Définir le mot de passe

Ceci est une connexion unique pour gossinheloise@gmail.com.

Cliquez sur ce bouton pour vous connecter au site et modifier votre mot de passe.

Cet identifiant ne peut être utilisé qu'une fois.

Réinitialiser

* champs requis

Je crée mon mot de passe, j'enregistre.



Cadence
pôle musical
régional

FORMATIONS • ACTIONS ARTISTIQUES • ACCOMPAGNEMENT • RENCONTRES • RESSOURCES

MON COMPTE • **INFORMATIONS** • CONCERT / EVENEMENT • PETITE ANNONCE • ANNUAIRE • SE DÉCONNECTER

Informations personnelles

Mot de passe

Sécurité du mot de passe :

Pour modifier le mot de passe actuel, saisissez le nouveau mot de passe dans les deux champs de texte.

Confirmer le mot de passe

Concordance des mots de passe :

Enregistrer

* champs requis

Vous venez d'utiliser votre lien de connexion unique. Il n'est désormais plus nécessaire d'utiliser ce lien pour vous connecter. Veuillez modifier votre mot de passe.

J'ai maintenant accès à mon espace membre pour changer mes informations, créer ou modifier un concert qui apparaît dans l'agenda de Cadence, créer ou modifier une petite annonce qui apparaît dans les petites annonces & emplois du site de Cadence, mettre à jour les informations dans l'annuaire, me déconnecter.



FORMATIONS • ACTIONS ARTISTIQUES • ACCOMPAGNEMENT • RENCONTRES • RESSOURCES




2. Annoncer un événement (concert, stage, festival...)

Quand je suis connecté, je clique sur « concert/événement », puis sur « +Nouvel événement ».



FORMATIONS • ACTIONS ARTISTIQUES • ACCOMPAGNEMENT • RENCONTRES • RESSOURCES



Je renseigne obligatoirement les informations accompagnées d'un astérisque rouge.

Ajouter Concert / evènement

Titre*

Sous-titre

▼ Séances

Ajouter nouveau(elle) élément de contenu

► Illustration

Editorial

⋮

Pour renseigner les informations pratiques, je crée une séance en cliquant sur « Ajouter nouveau(elle) élément de contenu ».

Ajouter Concert / evènement

Titre*

Sous-titre

▼ Séances

Ajouter nouveau(elle) élément de contenu

► Illustration

Editorial

⋮

Un encart s'ouvre. Je renseigne a minima les informations accompagnées d'un astérisque rouge.

Ajouter élément de contenu

Début de l'évènement*

jj/mm/aaaa

--:--:--

Fin de l'évènement

jj/mm/aaaa

--:--:--

La date de fin est optionnelle.

► Catégories / Étiquettes

Création de élément de contenu Annuler

Je n'oublie pas de renseigner le lieu en cliquant sur « Lieu/Salle/Producteur ». Je clique sur « Ajouter un(e) Lieu existant(e) » pour vérifier si mon lieu est déjà enregistré.

Ajouter élément de contenu

▼ Lieu / Salle / Producteur

Lieu

Ajouter nouveau(elle) Lieu **Ajouter un(e) Lieu existant(e)**

Evènement facebook

Ceci doit être une URL externe telle que <http://example.com>.

Durée

Membre*

☒ Chorale Sainte Cécile

Création de élément de contenu Annuler

Si cela n'est pas le cas, je clique sur « Ajouter nouveau(elle) Lieu ».

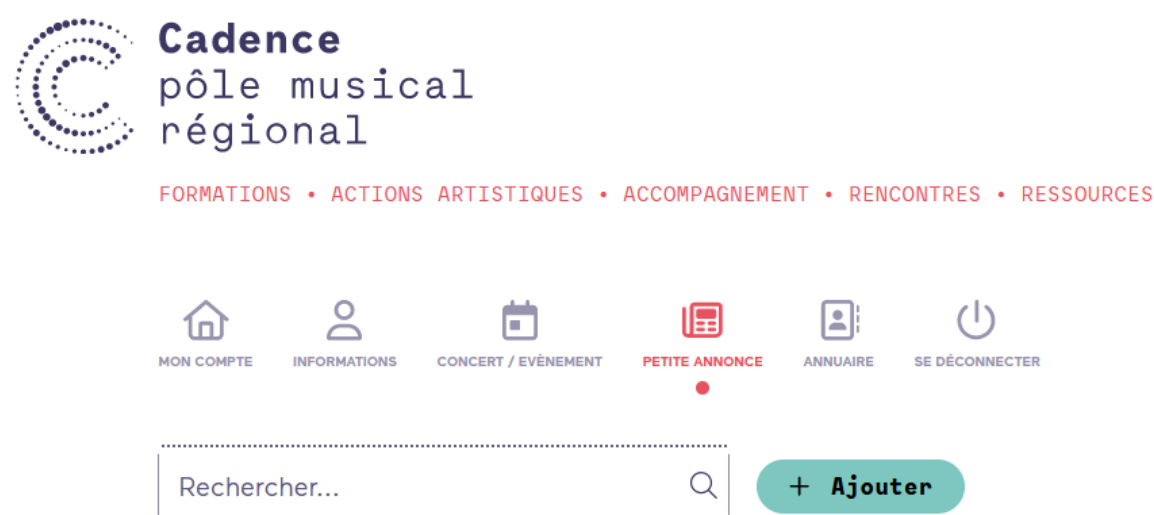
Lorsque toutes les informations nécessaires sont enregistrées, je clique sur « création de élément de contenu ».

3. Publier une petite annonce

Je clique sur « petite annonce ».



J'appuie sur « + Ajouter ».



Je renseigne obligatoirement les informations accompagnées d'un astérisque rouge.

Ajouter Petite annonce

Titre*

Sous-titre

Catégorie

- Aucun(e) -

Je coche la case « Publié ». J'appuie sur « Enregistrer ».

Catégorie

- Aucun(e) -

► Illustration

Editorial

Ajouter Paragraphe vers Editorial

Membre*

☒ Chorale Sainte Cécile

☐ Publié

Enregistrer

Aperçu

* champs requis

4. Gérer les coordonnées de ma structure pour l'annuaire

ATTENTION : Chaque structure présente dans l'annuaire de Cadence est reliée à une seule adresse mail.

Si :

- Vous ne trouvez pas votre structure dans l'annuaire
- L'onglet « annuaire » n'apparaît pas dans votre espace membre
- Vous n'arrivez pas à modifier les données liées à votre structure

Adressez un mail à e.tritschler@cadence-musique.fr

Sinon, cliquez sur « annuaire »



Administration

Bienvenue sur l'interface d'administration

CADENCE PÔLE MUSICAL
Modifier mon profil / Ajouter des médias
Modifier ma/mes structure(s)

Source : Cadence pôle musical.

Puis cliquez sur « modifier ma/mes structures » dans l'encadré à droite, et cliquez sur le nom de la structure pour modifier ou compléter des données.